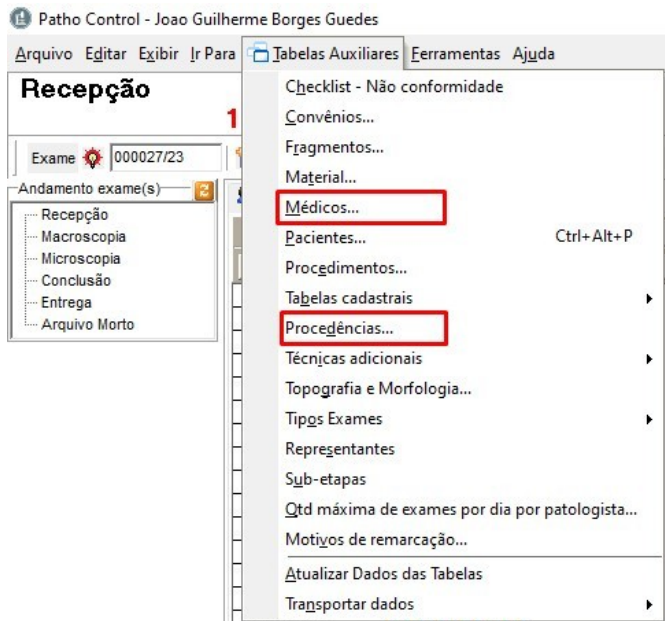


Cadastro login e senha para acessar o site.

- [Cadastro Médico](#)
- [Cadastro de Procedência](#)


Cadastro Médico

Para poder cadastrar um usuário para o **médico solicitante**.



- Tecla (+) Adiciona um novo Registro.
- Tecla (-) Exclui um Registro.
- Tecla (^) Editar o Registro.

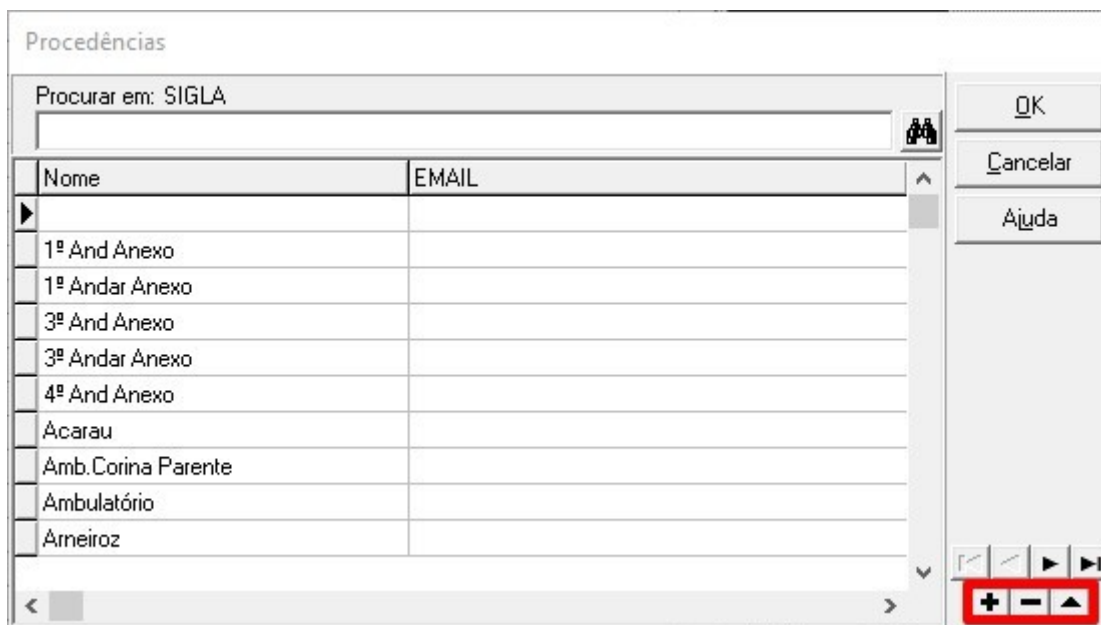
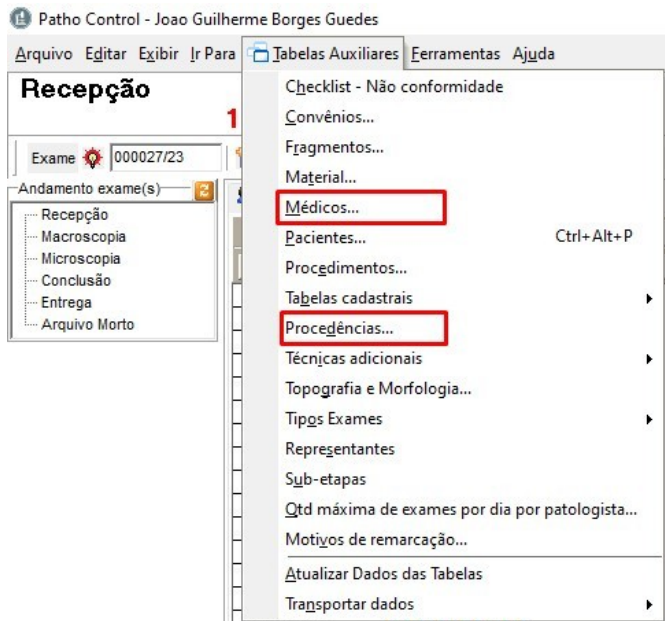
Médico - Alterando

<input type="text"/>	UF <input type="text"/>	Nº <input type="text"/>	<input checked="" type="checkbox"/> Visível	Ok
Nome	<input type="text"/>			Cancelar
CPF	<input type="text"/>			Ajuda
Email	<input type="text"/> (Envio por e-mail)			
Chave no site	<input type="text"/> Depois de inserido não será possível alterar			
Senha	<input type="text"/> Envio para site) 			Prontuario
Tel. Res.	<input type="text"/>			
Tel. Comercial	<input type="text"/>			
Tel. Celular	<input type="text"/>			
CBDS	<input type="text"/>	Esp texto	<input type="text"/>	
	Serviço de Entrega <input type="radio"/> Não <input type="radio"/> Sim			
Endereço	<input type="text"/>			
Observações	<input type="text"/>			
Código na operadora	<input type="text"/>			
Cliente desde	<input type="text"/>			
Usuário Alteração	<input type="text"/>	Data Alteração	<input type="text"/>	

- Preencha chave no site (Login) e a senha.
- Click em OK.

Cadastro de Procedência

Para poder cadastrar um usuário para o **Procedência**.



- Tecla (+) Adiciona um novo Registro.
- Tecla (-) Exclui um Registro.
- Tecla (^) Editar o Registro.


Procedências - Alterando

Sigla: ☒ Visível

Pessoa: ☐ Habilitado para envio de SMS

Nome:

Chave no site Depois de inserido não será possível alterar

Senha (Envio para site) 

Razão Social

Tel. Comercial Tel. Fax

CNPJ Insc. Municipal

Responsável CNES

Email (:)

Serviço de Entrega
☐ Não ☐ Sim ☐ "Cobrar de" como padrão

Endereço (campo único) | | Endereço (múltiplos campos) |

Logradouro Nº

Bairro

CEP Cidade UF

Observações

Id Lab.Origem

Site ☐ Lab. Parceiro

Cliente desde / / Status

Mot.suspensão

Usuário Alteração Data Alteração

Ok
Cancelar
Ajuda

- Preencha chave no site (Login) e a senha.
- Click em OK.