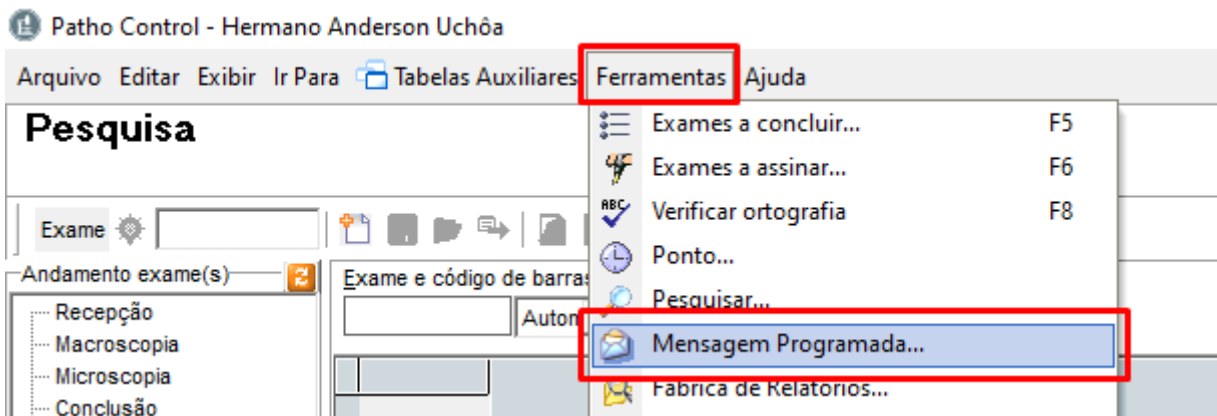


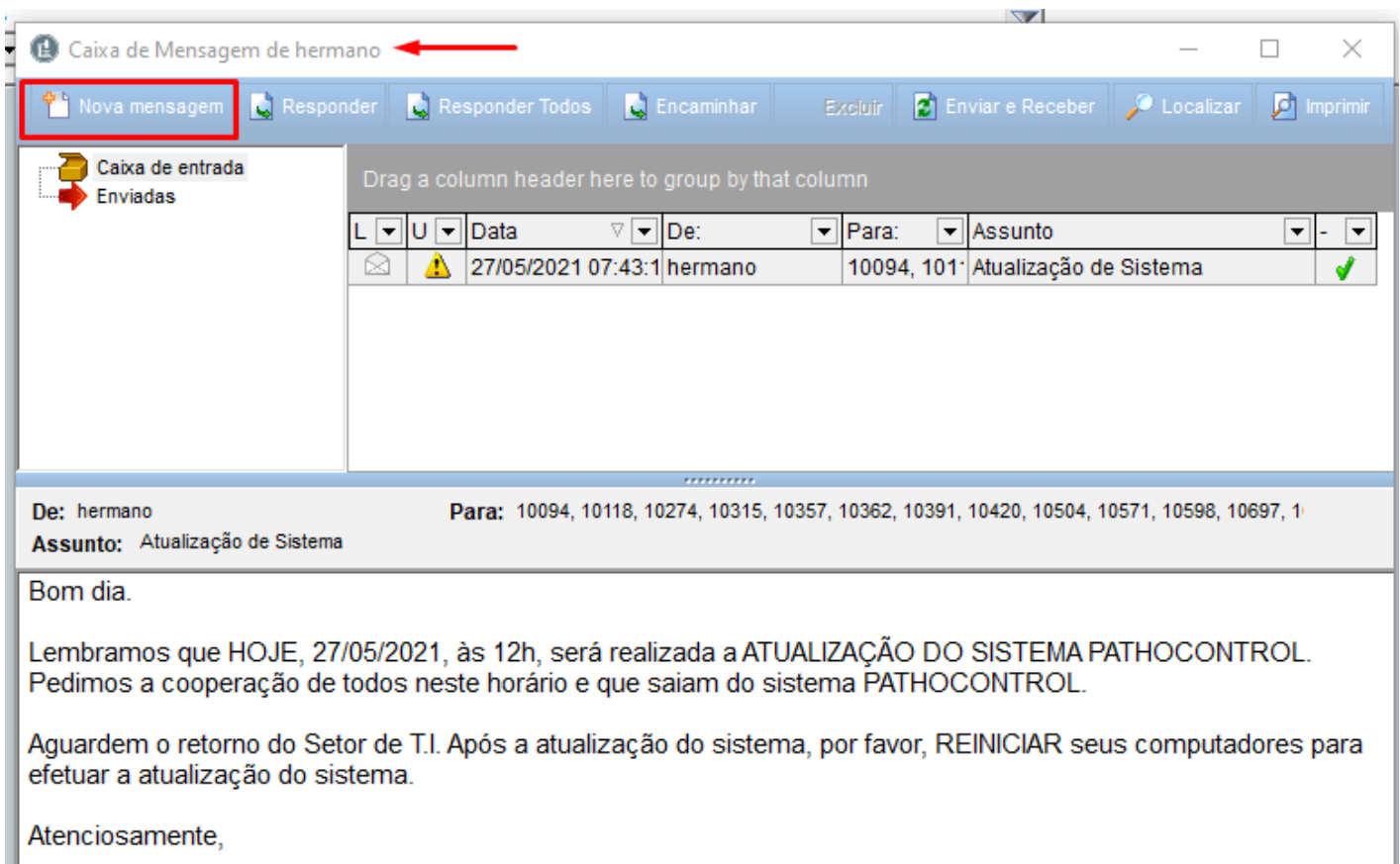
Mensagem programada...

Para enviar uma mensagem programada no menu do sistema escolha **Ferramentas / Mensagem Programada**



Será aberta uma janela com o título "**Caixa de Mensagem de seu_usuario**". Note imagem abaixo.

Para criar uma nova mensagem click no botão **Nova mensagem**



Será aberta mais uma janela com o título "Nova Mensagem"

Caso sua mensagem seja urgente, marque a opção **Urgente**.

No campo assunto informe o assunto da mensagem que você está enviando. E na caixa de texto logo abaixo digite a mensagem que você quer enviar.

Drag a column header here to group by that column

Nova Mensagem

Enviar ☒ Urgente

De: hermano

Para...

Assunto: Assunto de sua mensagem aqui...

Olá.
A mensagem é a seguinte: Só Jesus Salva!
At.te

Os destinatários da mensagem devem ser selecionados através do botão "Para..."

Nova Mensagem

Enviar ☒ Urgente

De: hermano

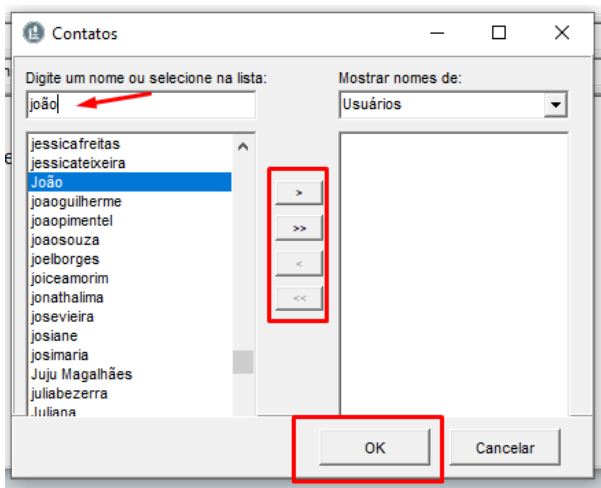
Para...

Assunto: Assunto de sua mensan

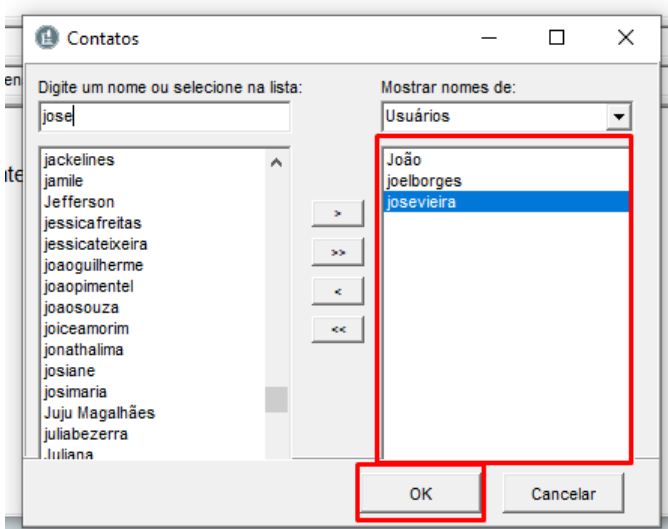
Olá.
A mensagem é a seguinte: S

Quando você clicar no botão "Para..." será aberta mais uma janela com o título "Contatos"

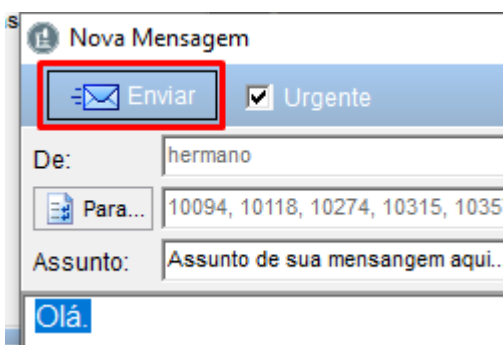
Pesquise pelos usuários que serão os destinatários da sua mensagem e utilize os botões de navegação da parte central para mover o usuário para a caixa do lado direito.



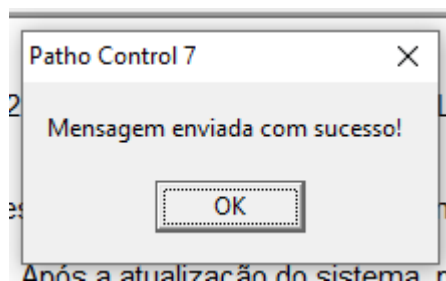
Após selecionar o(s) usuário(s) que deseja click em **OK**



Agora é só clicar no botão **Enviar** para a mensagem ser enviada.



A mensagem de envio realizado com sucesso será exibida



Revision #5

Created 20 August 2021 11:58:35 by Hermano Uchôa

Updated 20 August 2021 12:59:26 by Hermano Uchôa